

Ihr Zugang für den Kurs

„So mache ich mein Kollegium Moodle-Fit – nicht nur für Grundschulen“

Geben Sie in Ihrem Browser folgende Adresse ein: <https://lms.bildung-rp.de>
Haben Sie bereits einen Moodle@RLP-Zugang (z.B. von Ihrer Schule/Institution)?

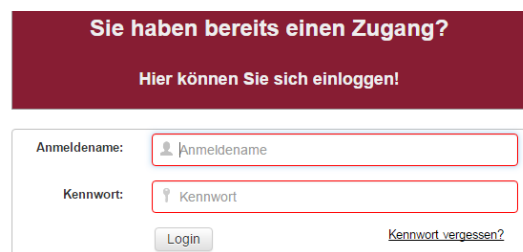
JA



NEIN



1. Aktivieren Sie die Checkbox im unteren Bereich.



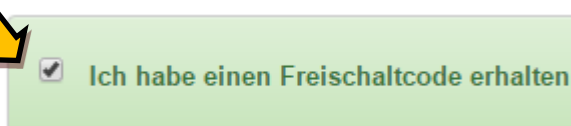
2. Loggen Sie sich mit Ihren bestehenden Zugangsdaten ein.

3. Tragen Sie den folgenden Freischaltcode ein:

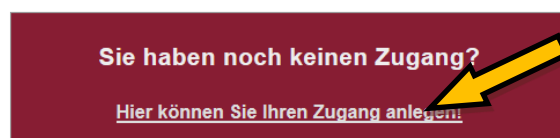
640-536-622

4. Sie erhalten im Anschluss eine Übersicht mit allen Informationen zu Ihrem Zugang.

1. Aktivieren Sie die Checkbox im unteren Bereich.

2. Klicken Sie auf „Hier können Sie Ihren Zugang anlegen!“



3. Füllen Sie alle Felder aus. Tragen Sie den folgenden Freischaltcode ein:

640-536-622

4. Sie erhalten im Anschluss eine automatisierte E-Mail, mit der Sie Ihre Anmeldung zunächst bestätigen müssen.

5. Bitte öffnen Sie nun folgende Seite in Ihrem Webbrowser und loggen sich danach mit Ihren Zugangsdaten ein:

<https://lms.bildung-rp.de/lernenonline>

Direktlink zum Kurs: <https://lms.bildung-rp.de/lernenonline/course/view.php?id=433>

>> Bei Fragen und Problemen kontaktieren Sie bitte das E-Learning Service-Team (els@pl.rlp.de) <<

Der Freischaltcode ist gültig bis: 01.01.2040